

## 先生からのしゅくだい①

# 3年


パソコン表示の人

スマートフォン表示の人

- ① 「学ぶ」の「しっかり学習」をクリック
- ② ドリル（単元学習）をクリック
- ③ 「ドリルの学年を変更」→「小学2年」にする
- ④ 「さんすう」をクリック

- ① ドリル（単元学習）をタップ
- ② 「ドリルの学年を変更」→「小学2年」にする
- ③ 「さんすう」をタップ

- ① 時くと 時間
  - ② 長い ものの 長さの たんい
  - ③ 分数
- の3つをする。



### かていがくしゅう 家庭学 習 のすすめ

eライブラリの家庭学習サービスは、小学1年生から中学3年生までの教科を自由に学習できるので、予習、復習にピッタリです。毎日コツコツ学習しましょう！



ログインページに「学校コード」「ログインID」「パスワード」を入力し、【ログイン】を押します

学習用のトップページが開きます

### ＜入力の注意＞


1. 学校コード（数字10ケタ）
2. 学校で使うeライブラリと同じログインID
3. 学校で使うeライブラリと同じパスワード

すべて半角で入力してください。  
学校コード・ログインID・パスワードがわからないときは、学校の先生にかくにんしてください。

※学習メモ機能の設定は学校で管理しています。




がくしゅうよう ひら じぶん なまえ で  
学習用のトップページが開いたら、自分の名前が出ているかかくにんしましょう



じぶん なまえ あいでいー なまえ  
自分の名前やIDカードの名前とちがうときは、  
がっこう せんせい  
学校の先生にかくにんしてください

## ドリル学習（単元学習）

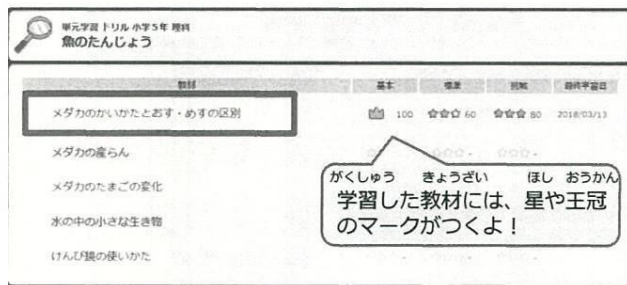
① [しっかり学習] → [ドリル（単元学習）] をえらびます




【教科書ページから探す】では、  
教科書のページから教材を探することができます。

※教科書の設定がついている教科書とちがうときは、  
学校の先生にかくにんしてください。

② 学年、教科、単元、教材をえらびます



③ レベルをえらんで、ドリルを始めます



④ 間違えた時は、[リトライ]でやり直します  
最後に[採点]をえらんで終わります

